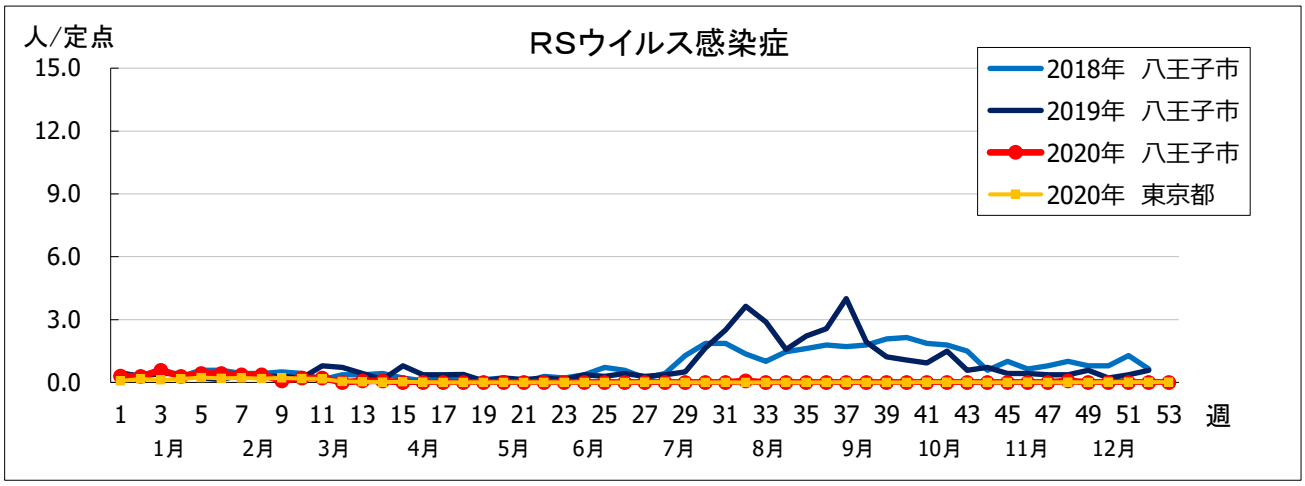
RSウイルス感染症
人/定点
15.0
12.0
9.0
6.0
3.0
0.0
2018年 八王子市
2019年 八王子市
2020年 八王子市
2020年 東京都
1 3 5 7 9 11 13 15 17 19 21 23 25 27 29 31 33 35 37 39 41 43 45 47 49 51 53 週
1月 2月 3月 4月 5月 6月 7月 8月 9月 10月 11月 12月

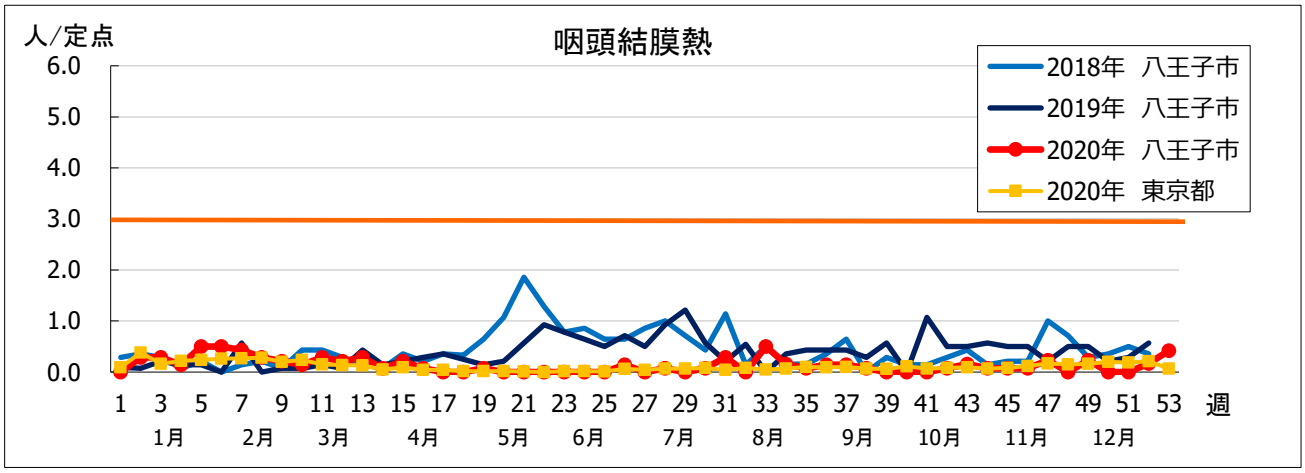
咽頭結膜熱
人/定点
6.0
5.0
4.0
3.0
2.0
1.0
0.0
2018年 八王子市
2019年 八王子市
2020年 八王子市
2020年 東京都
1 3 5 7 9 11 13 15 17 19 21 23 25 27 29 31 33 35 37 39 41 43 45 47 49 51 53 週
1月 2月 3月 4月 5月 6月 7月 8月 9月 10月 11月 12月

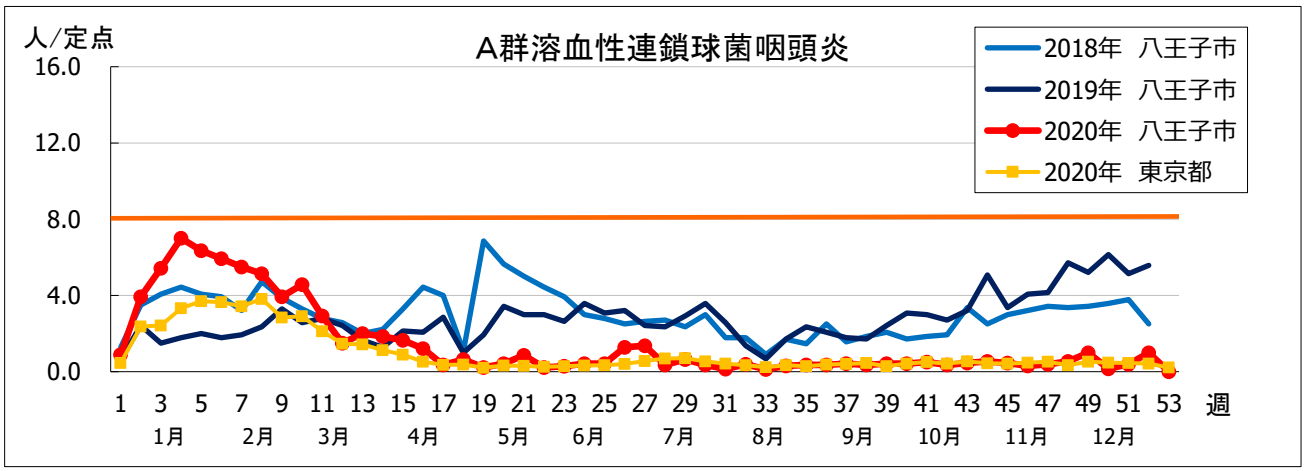
A群溶血性連鎖球菌咽頭炎
人/定点
16.0
12.0
8.0
4.0
0.0
2018年 八王子市
2019年 八王子市
2020年 八王子市
2020年 東京都
1 3 5 7 9 11 13 15 17 19 21 23 25 27 29 31 33 35 37 39 41 43 45 47 49 51 53 週
1月 2月 3月 4月 5月 6月 7月 8月 9月 10月 11月 12月

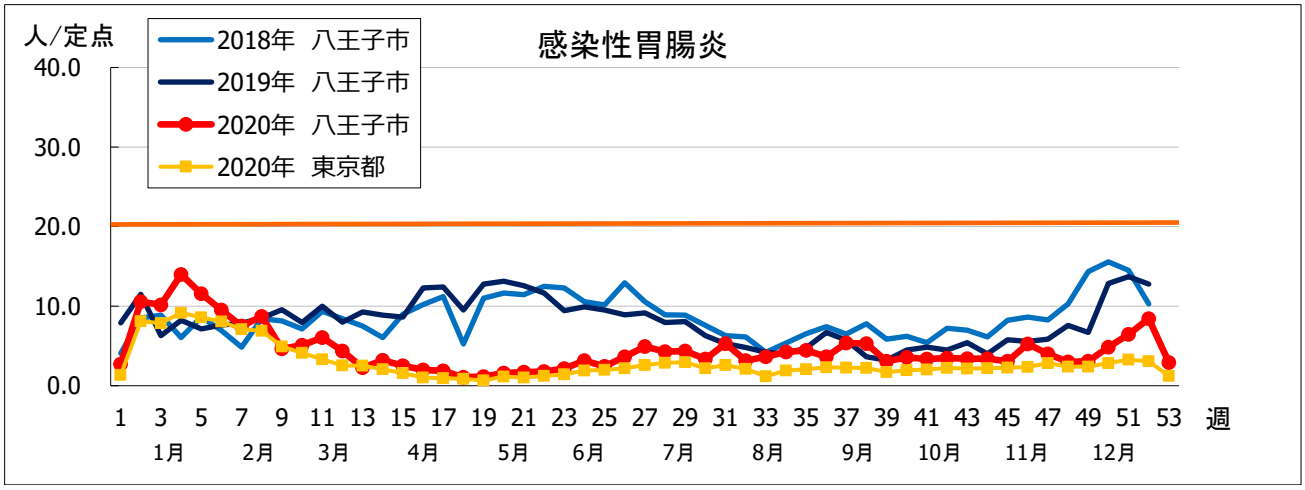
感染性胃腸炎
人/定点
40.0
30.0
20.0
10.0
0.0
2018年 八王子市
2019年 八王子市
2020年 八王子市
2020年 東京都
1 3 5 7 9 11 13 15 17 19 21 23 25 27 29 31 33 35 37 39 41 43 45 47 49 51 53 週
1月 2月 3月 4月 5月 6月 7月 8月 9月 10月 11月 12月

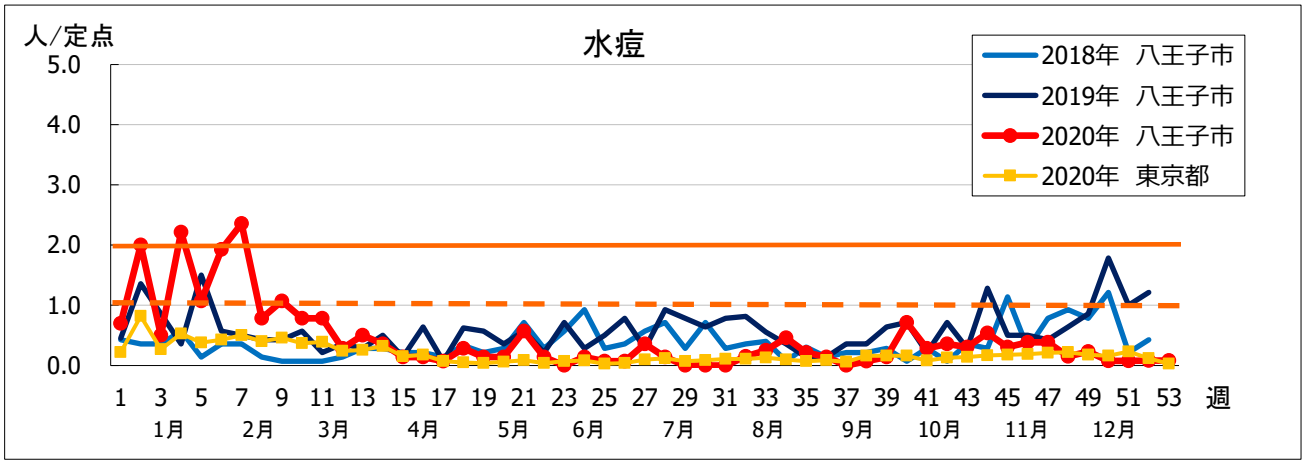
水痘
人/定点
5.0
4.0
3.0
2.0
1.0
0.0
2018年 八王子市
2019年 八王子市
2020年 八王子市
2020年 東京都
1 3 5 7 9 11 13 15 17 19 21 23 25 27 29 31 33 35 37 39 41 43 45 47 49 51 53 週
1月 2月 3月 4月 5月 6月 7月 8月 9月 10月 11月 12月

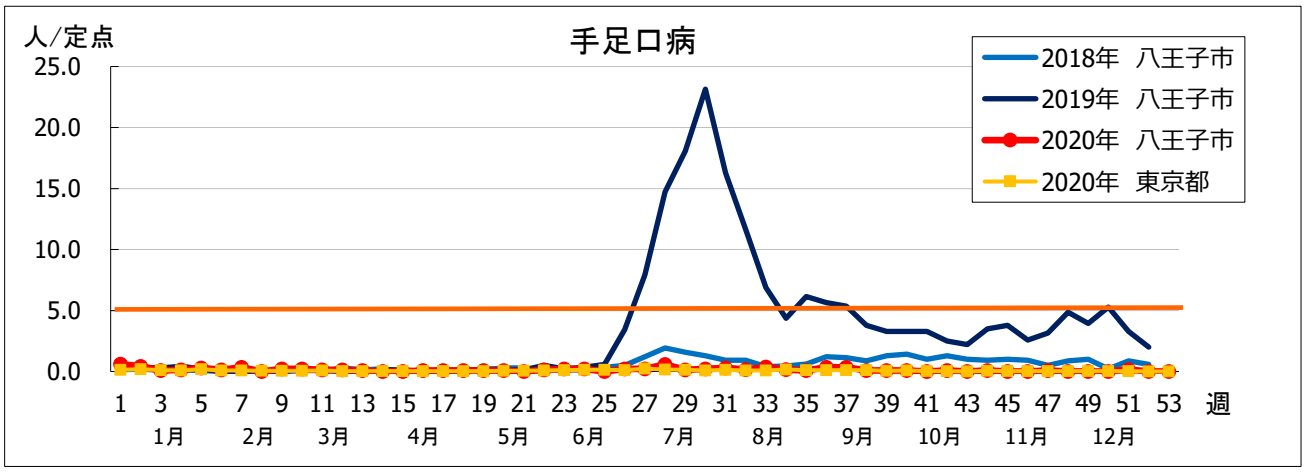
手足口病
人/定点
25.0
20.0
15.0
10.0
5.0
0.0
2018年 八王子市
2019年 八王子市
2020年 八王子市
2020年 東京都
1 3 5 7 9 11 13 15 17 19 21 23 25 27 29 31 33 35 37 39 41 43 45 47 49 51 53 週
1月 2月 3月 4月 5月 6月 7月 8月 9月 10月 11月 12月

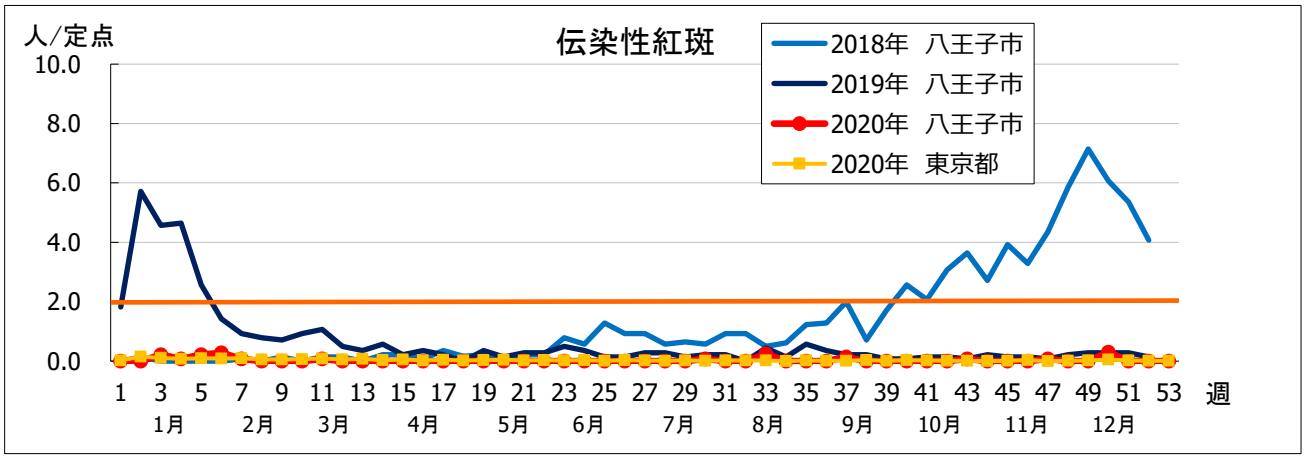
伝染性紅斑
人/定点
10.0
8.0
6.0
4.0
2.0
0.0
2018年 八王子市
2019年 八王子市
2020年 八王子市
2020年 東京都
1 3 5 7 9 11 13 15 17 19 21 23 25 27 29 31 33 35 37 39 41 43 45 47 49 51 53 週
1月 2月 3月 4月 5月 6月 7月 8月 9月 10月 11月 12月

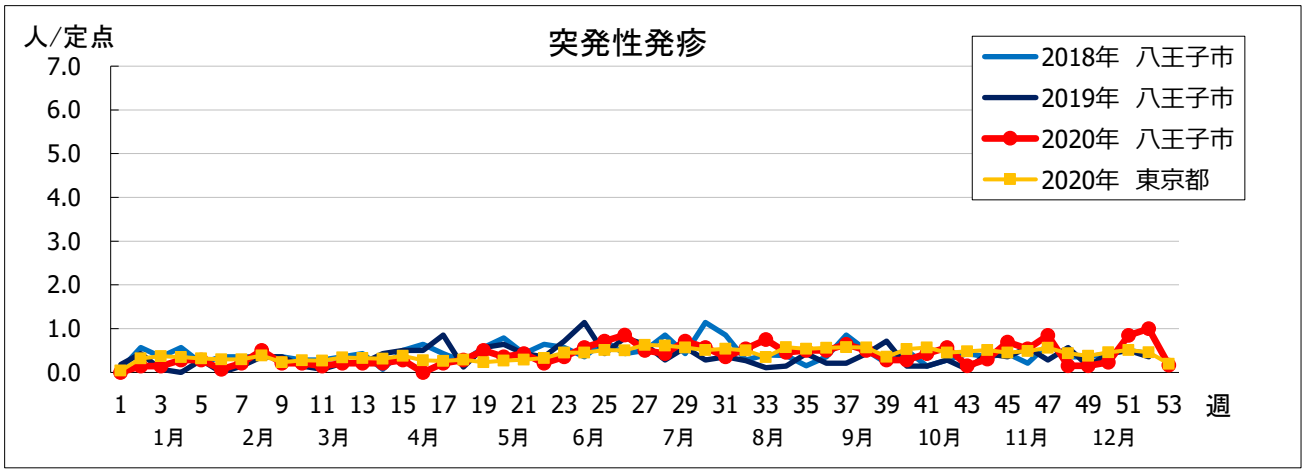
突発性発疹
人/定点
7.0
6.0
5.0
4.0
3.0
2.0
1.0
0.0
2018年 八王子市
2019年 八王子市
2020年 八王子市
2020年 東京都
1 3 5 7 9 11 13 15 17 19 21 23 25 27 29 31 33 35 37 39 41 43 45 47 49 51 53 週
1月 2月 3月 4月 5月 6月 7月 8月 9月 10月 11月 12月

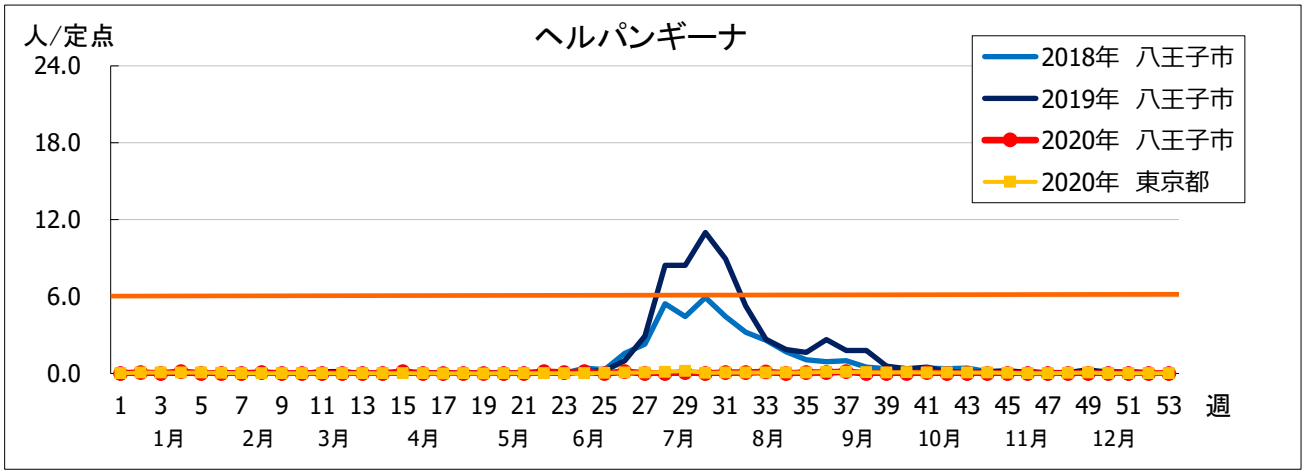
ヘルパンギーナ
人/定点
24.0
18.0
12.0
6.0
0.0
2018年 八王子市
2019年 八王子市
2020年 八王子市
2020年 東京都
1 3 5 7 9 11 13 15 17 19 21 23 25 27 29 31 33 35 37 39 41 43 45 47 49 51 53 週
1月 2月 3月 4月 5月 6月 7月 8月 9月 10月 11月 12月

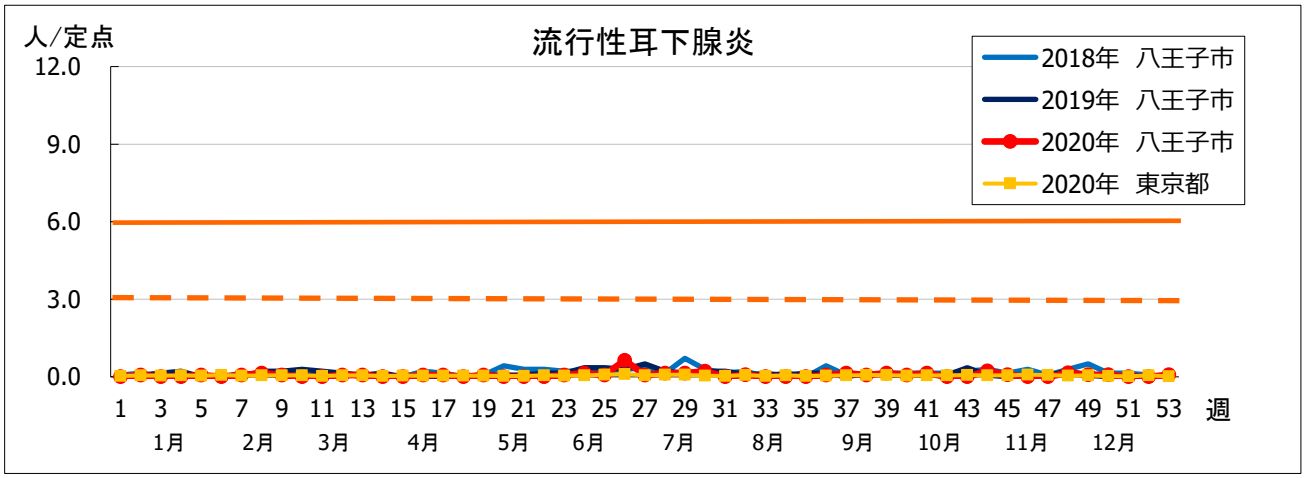
流行性耳下腺炎
人/定点
12.0
9.0
6.0
3.0
0.0
2018年 八王子市
2019年 八王子市
2020年 八王子市
2020年 東京都
1 3 5 7 9 11 13 15 17 19 21 23 25 27 29 31 33 35 37 39 41 43 45 47 49 51 53 週
1月 2月 3月 4月 5月 6月 7月 8月 9月 10月 11月 12月

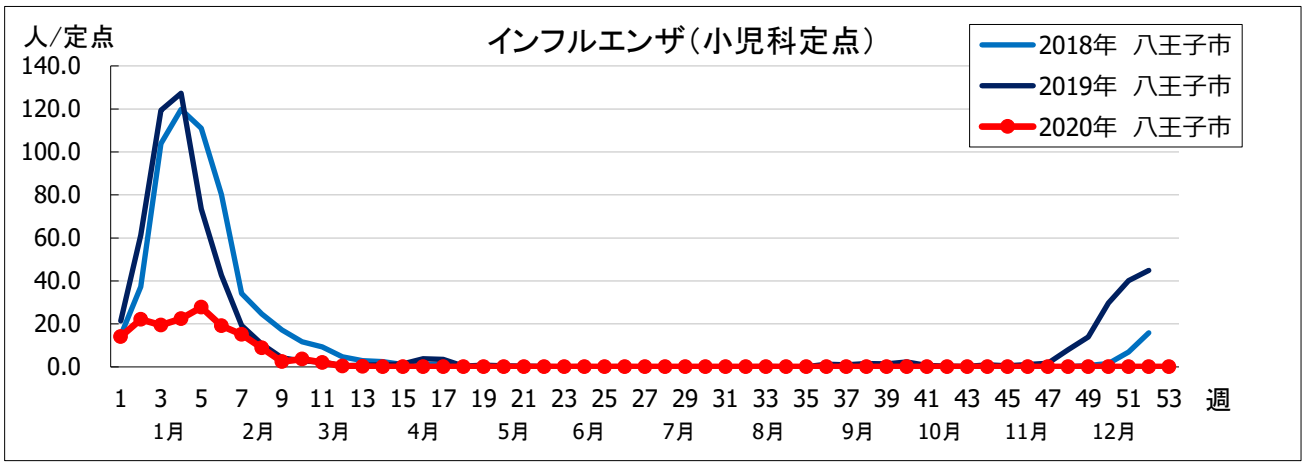
インフルエンザ（小児科定点）
人/定点
140.0
120.0
100.0
80.0
60.0
40.0
20.0
0.0
2018年 八王子市
2019年 八王子市
2020年 八王子市
1 3 5 7 9 11 13 15 17 19 21 23 25 27 29 31 33 35 37 39 41 43 45 47 49 51 53 週
1月 2月 3月 4月 5月 6月 7月 8月 9月 10月 11月 12月

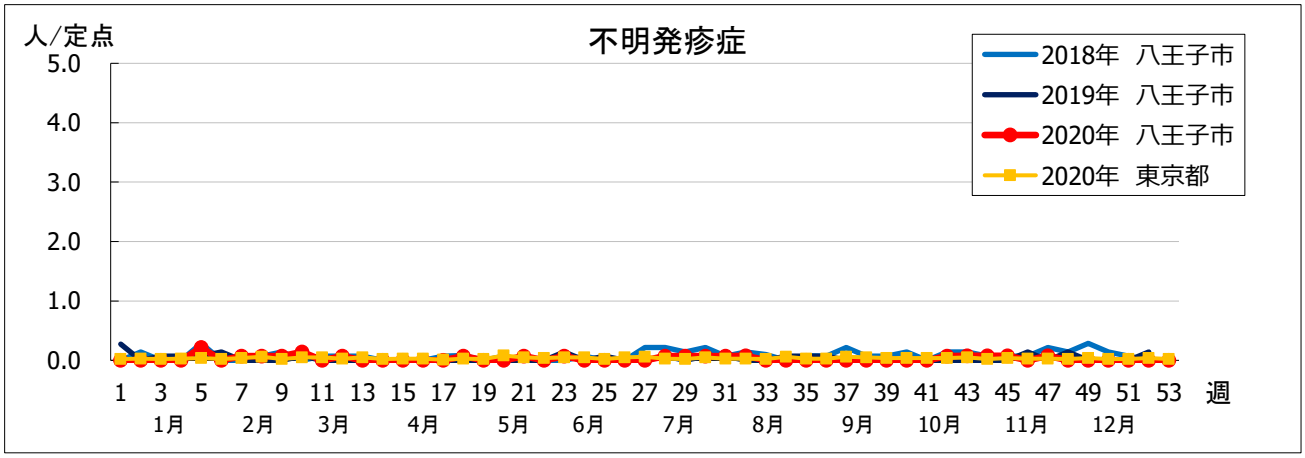
不明発疹症
人/定点
5.0
4.0
3.0
2.0
1.0
0.0
2018年 八王子市
2019年 八王子市
2020年 八王子市
2020年 東京都
1 3 5 7 9 11 13 15 17 19 21 23 25 27 29 31 33 35 37 39 41 43 45 47 49 51 53 週
1月 2月 3月 4月 5月 6月 7月 8月 9月 10月 11月 12月

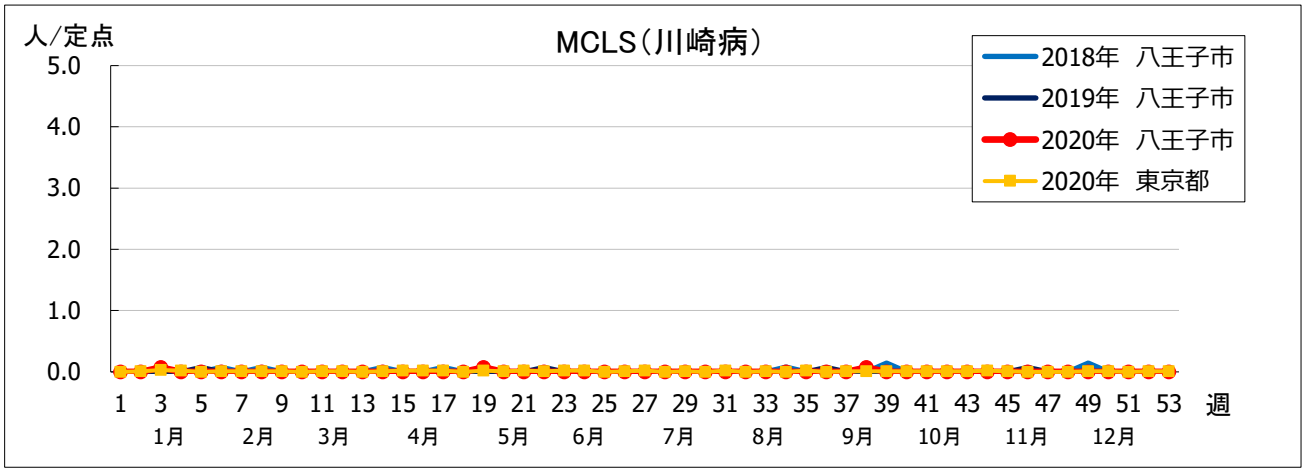
MCLS（川崎病）
人/定点
5.0
4.0
3.0
2.0
1.0
0.0
2018年　八王子市
2019年　八王子市
2020年　八王子市
2020年　東京都
1 3 5 7 9 11 13 15 17 19 21 23 25 27 29 31 33 35 37 39 41 43 45 47 49 51 53
週
1月 2月 3月 4月 5月 6月 7月 8月 9月 10月 11月 12月

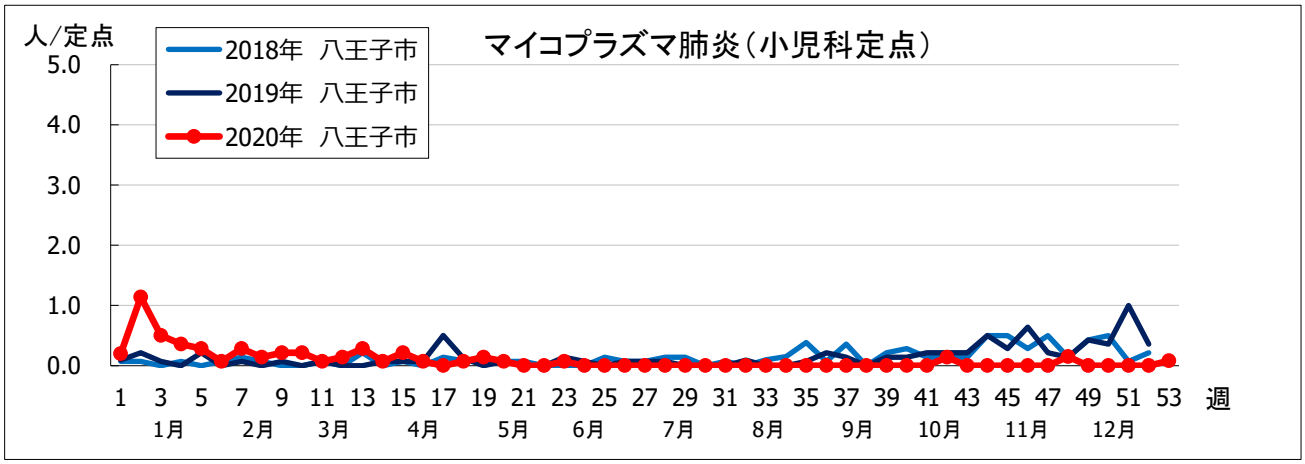
マイコプラズマ肺炎（小児科定点）
人/定点
5.0
4.0
3.0
2.0
1.0
0.0
2018年　八王子市
2019年　八王子市
2020年　八王子市
1 3 5 7 9 11 13 15 17 19 21 23 25 27 29 31 33 35 37 39 41 43 45 47 49 51 53
週
1月 2月 3月 4月 5月 6月 7月 8月 9月 10月 11月 12月

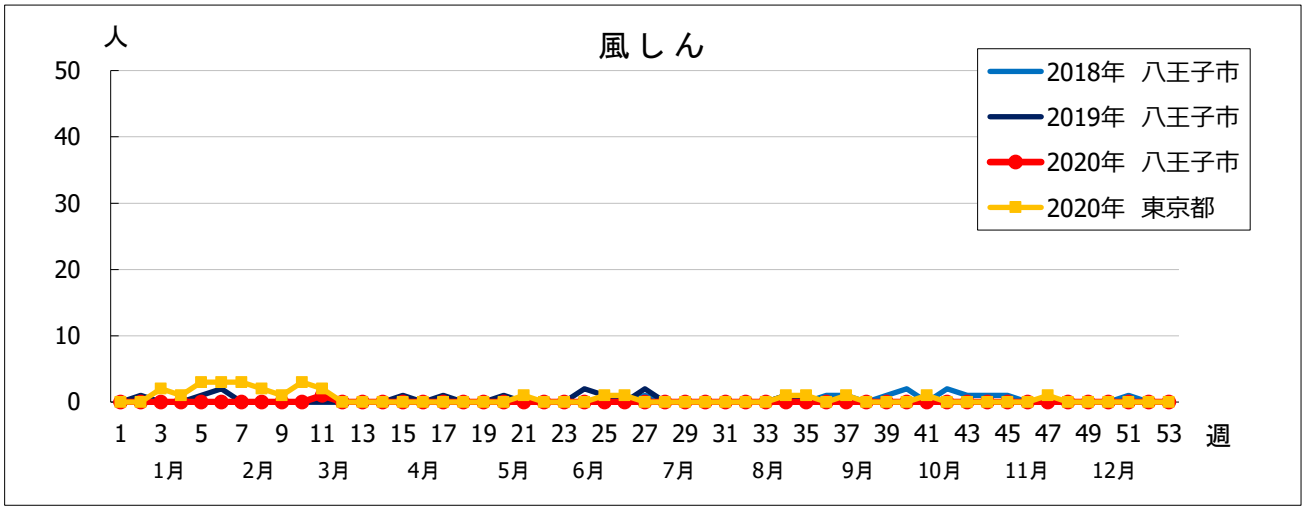
風しん
人
50
40
30
20
10
0
1 3 5 7 9 11 13 15 17 19 21 23 25 27 29 31 33 35 37 39 41 43 45 47 49 51 53
週
1月 2月 3月 4月 5月 6月 7月 8月 9月 10月 11月 12月
2018年 八王子市
2019年 八王子市
2020年 八王子市
2020年 東京都

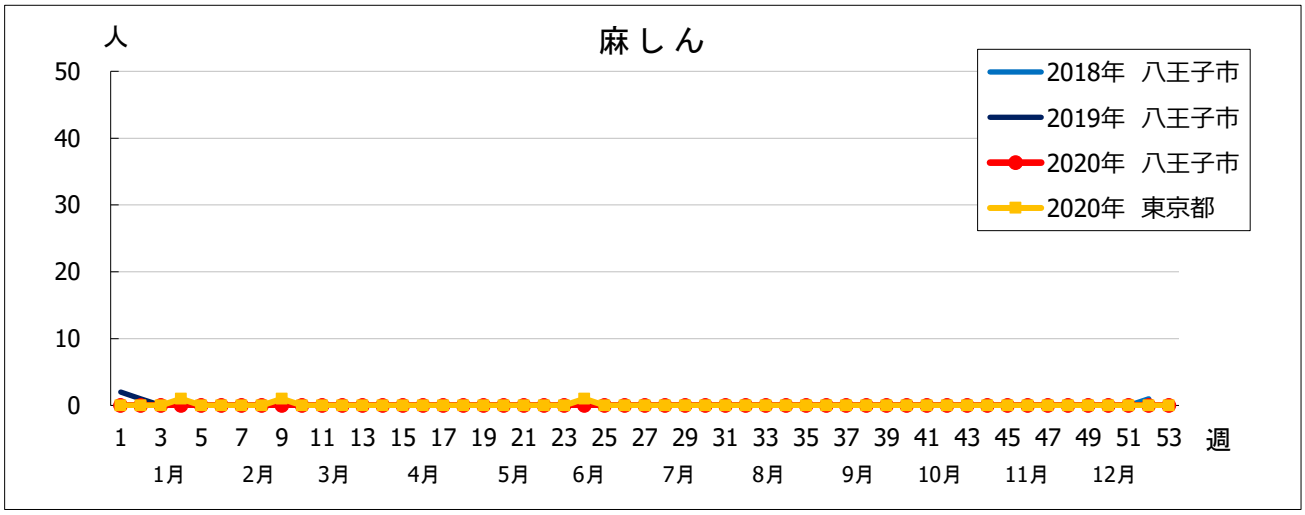
麻しん
人
50
40
30
20
10
0
1 3 5 7 9 11 13 15 17 19 21 23 25 27 29 31 33 35 37 39 41 43 45 47 49 51 53
週
1月 2月 3月 4月 5月 6月 7月 8月 9月 10月 11月 12月
2018年 八王子市
2019年 八王子市
2020年 八王子市
2020年 東京都

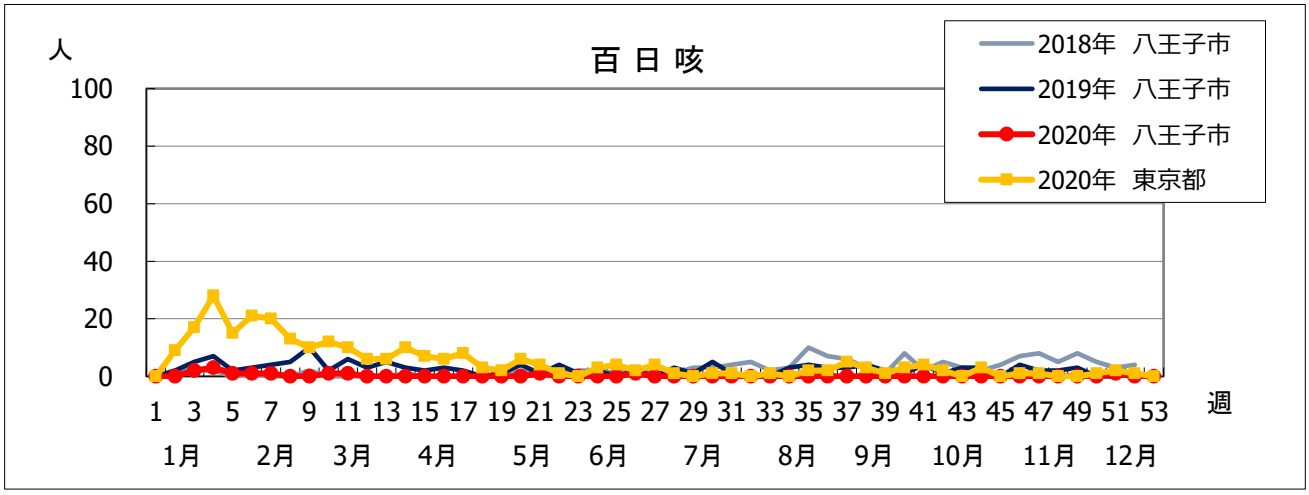
百日咳
人
100
80
60
40
20
0
1 3 5 7 9 11 13 15 17 19 21 23 25 27 29 31 33 35 37 39 41 43 45 47 49 51 53
週
1月 2月 3月 4月 5月 6月 7月 8月 9月 10月 11月 12月
2018年 八王子市
2019年 八王子市
2020年 八王子市
2020年 東京都